

L'ÉDITO DE GEORGES ROCHE

La CNS Sam-Clap vous présente ses **Meilleurs Voeux en ce début d'année 2019.**

Vous allez lire dans ce numéro le calendrier des rencontres UFOLEP modélisme Clap 2019, certains clubs ont répondu tardivement (d'où le retard de cette Lettre)

Concernant la formation Fox Alfa Tango mise en place par la DGAC sur le site <https://fox-alpha-tango.aviation-civile.gouv.fr/>, la majorité des licenciés sont allés enregistrer leurs modèles de plus de 800g et ont passé avec succès le test de pilote. Une formation sur ce site permet de bien se préparer à ce test que vous pouvez repasser plusieurs fois pour être sûrs de le réussir.

Nous aimerions que davantage de clubs déclarent leur terrain d'aéromodélisme, y compris ceux pratiquant le vol de pente, la liste détenue par la DGAC étant inférieure au nombre de clubs UFOLEP (voir article plus loin)

Les Critériums Nationaux sont en bonne voie :

- Le Naval aura lieu au Lac du Salagou (34800) les 8, 9 et 10 juin.
- Le National Aéro se déroulera sur le terrain du Club de Segré (49500) les 11 et 12 mai.
- Le National Roulant comme l'an passé aura lieu aux Arcs-sur-Argens (83460) les 29 et 30 juin.

Une des spécialité des clubs de modélisme à l'UFOLEP est l'accueil des jeunes, cela est une des forces de notre fédération et devrait permettre l'augmentation du nombre de licenciés.

Le temps péri-scolaire permet aussi aux modélistes bénévoles d'initier les enfants à cette activité, pour cela les documents **Air et Vent** ainsi que **Eau et Bateaux** édités par le CLAP 54 restent des ressources indispensables (<http://clap54.free.fr/airvent/airven.htm>).

Pensez à nous envoyer des articles sur les activités de vos clubs, la Lettre de SAM est le moyen d'échanger et de promouvoir le Sam-Clap UFOLEP. Ces textes et ces photos font vivre ce bulletin trimestriel.

Georges ROCHE



Sommaire :

- Édito
- Le temps péri-scolaire
- Micro-fusées à Bernes sur Oise
- 3eme manche CYM 2018 à Vers
- Comment déclarer un terrain d'aéromodélisme ?
- Le Mini-Polyclub Indoor
- Le SAM 1m un voilier pour débutants à l'étude...
- Calendrier Sam-Clap 2019



Les Arcs sur Argens

13ème Salon de Modélisme

23 et 24 février 2019
Ouvert de 9h30 à 18h00

Salle Polyvalente
Au dessus de la gare SNCF

Entrée 5,00 €

Gratuit aux enfants de moins de 12 ans accompagnés

Centre d'Animation Socio-Culturel
8 bd de la Liberté - 83460 Les Arcs sur Argens
Tél : 04 94 47 58 66 - Site internet : www.casc-lesarcs.org

N'hésitez pas à venir visiter notre 13ème Salon du Modélisme, les 23 et 24 février 2019 de 9h30 à 18h00, à la Salle Polyvalente des Arcs-sur-Argens (83460), pour retrouver les passionnés de cette activité ! Un évènement UFOLEP 83

Directeur de la publication responsable de la rédaction et mise en page : Georges ROCHE

Diffusion : Jean-Paul ROCHÉ

Pour tout contact : Benoît GALLET - UFOLEP 3 rue Récamier 75341 PARIS Cedex 07 - tél : 01 43 58 97 71

Ont participé à ce numéro : J.-P.ROCHÉ - G.ROCHE - M.BARRUEL - P. SAUNIER - Y.AUBRY - G.PRAT - J.-P.THEBAULT et tous nos Amis qui ont envoyé leur calendrier.

La **LETTRE DE SAM** est aussi VOTRE bulletin d'information. Nous attendons donc vos contributions, de quelque sorte qu'elles soient : articles de fond, infos activités, clubs ou régions, fiches techniques, calendriers, manifestations, petites annonces, plans et constructions, etc.

Envoyez les à Georges ROCHE, villa 13 du Petit Bois 162 rue Privat 31660 Bessières (ou mieux par mail à roche.georges@free.fr tél : 06 08 17 72 61)

Consulter le site du SAM-CLAP : <http://samclap-ufolep.fr/>

Aller discuter sur le blog du Sam-Clap : <http://forum.samclap-ufolep.fr/>

Aller visiter le site de l'UFOLEP : <http://www.ufolep.org>

Les plans du SAM-CLAP sont rassemblés sur le site du CLAP 54, allez les télécharger : <http://clap54.free.fr>

Notre partenaire www.42pix.com est le site où nous stockons les photos de nos rencontres.

Micro-fusées à Bernes sur Oise

Deux rampes de décollage pointaient vers le ciel pour cette séance de tirs du 29 septembre. Les modélistes du Foyer Rural ont enchaîné les mises à feu avec leur douzaine de fusées.



Côté construction, c'est du léger avec une moyenne de 12g par fusée : le corps est un tube en carton muni de trois ailettes en 15/10 balsa et d'une ogive.

Trois types de moteurs ont été utilisés : A8-3, B4-6 et A10-3T et malgré ces faibles puissances moteur (de 2,5 à 5 Newton-secondes), les montées sont très honorables.



D'ailleurs une des fusées n'a pas été retrouvée ... c'est celle de Tintin, il nous reste malgré tout quelques photos et les souvenirs de cette belle journée, Pierre nous a promis qu'il en referait une encore plus belle !



Donc rendez-vous à l'automne prochain pour un « Objectif lune ».

**Yves
AUBRY**

Voiture TT à Vers 3e manche CYM 2018

La troisième manche de notre Critérium 2018 s'est tenue le 09 septembre 2018 à domicile sur notre terrain de Vers et nous avons réuni une trentaine de pilotes.



Une nouvelle fois une très belle journée avec des démonstrations de pilotage toujours plus bluffantes...



Une chose est certaine c'est que nos jeunes sont là et bien là !!

Notre Rémi toujours stratosphérique mais également une très grosse poussée de Hugo, Loane et Lucas.

Les vieux ont du soucis à se faire, il n'y aura bientôt plus de place pour vous sur le podium !!



Un grand merci à notre team et à tous nos bénévoles pour l'organisation sans fausse note de cet événement, que ce soit en amont pour les préparatifs, le déroulement de la journée et la présence pour le rangement. Merci à tous !

Le Mini Racing Club de Vers

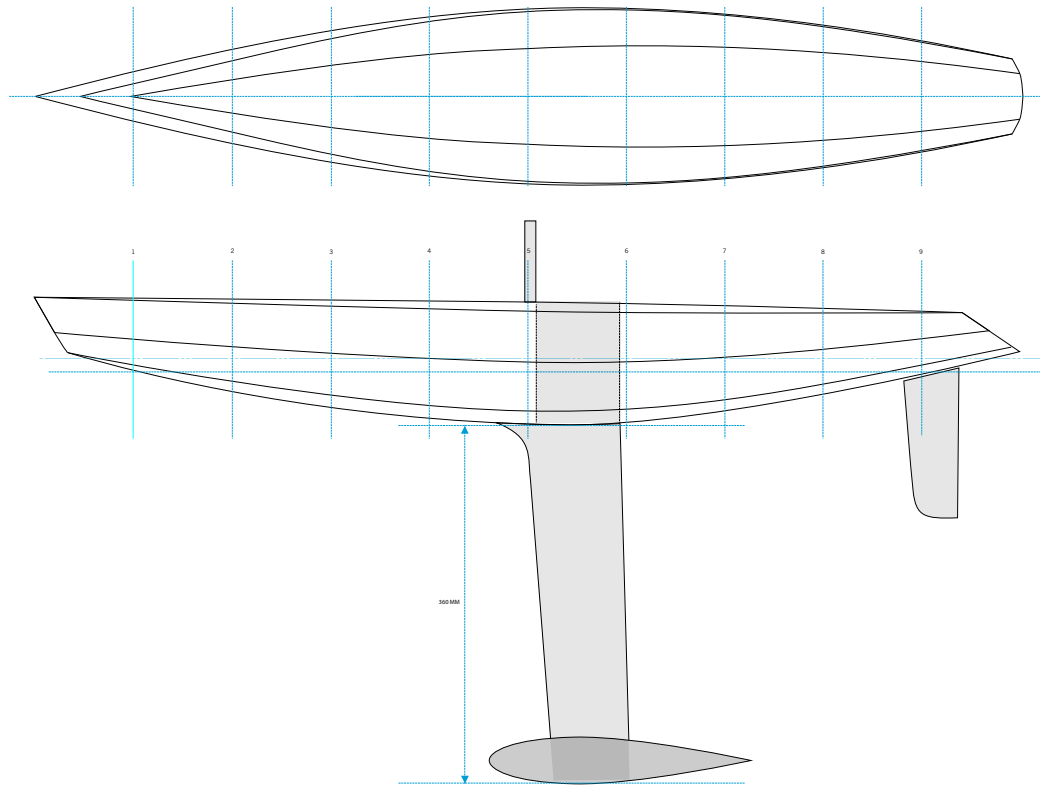
LE SAM 1m, un projet à destination des jeunes : réaliser un voilier classe 1M à leur portée

Lors de la réunion FFMN-UFOLEP, les participants ont abordé ce sujet : trouver le plan d'un modèle de voilier RC classe 1M pour les jeunes qui fréquentent nos clubs. Il faudrait un modèle simple et dont la construction ne dure pas plus de 6 mois afin de ne pas décourager. Un voilier à bouchains vifs semble le plus opiné, toutefois en cherchant dans les plans, seul celui de Ch H Detriché, le F1000, un modèle de classe 1m de 1990 style FEFE mais carène à 5 bouchains au 1/8 semblait correspondre à notre attente. Des professeurs de technologie au collège envisagent de le faire construire avec des élèves de 4ème, le plan n'est plus disponible et seuls certains modélistes l'ont dans leur tiroir, Raymond ISNARD du club de Chorges (05) connaît bien ce modèle et bien que selon lui il soit un peu dépassé, il doit nous envoyer son plan avec ses commentaires.

Lors d'un contact avec notre ami Serge DUCRUIT, celui-ci-ci nous a donc proposé d'étudier et de dessiner un modèle à la

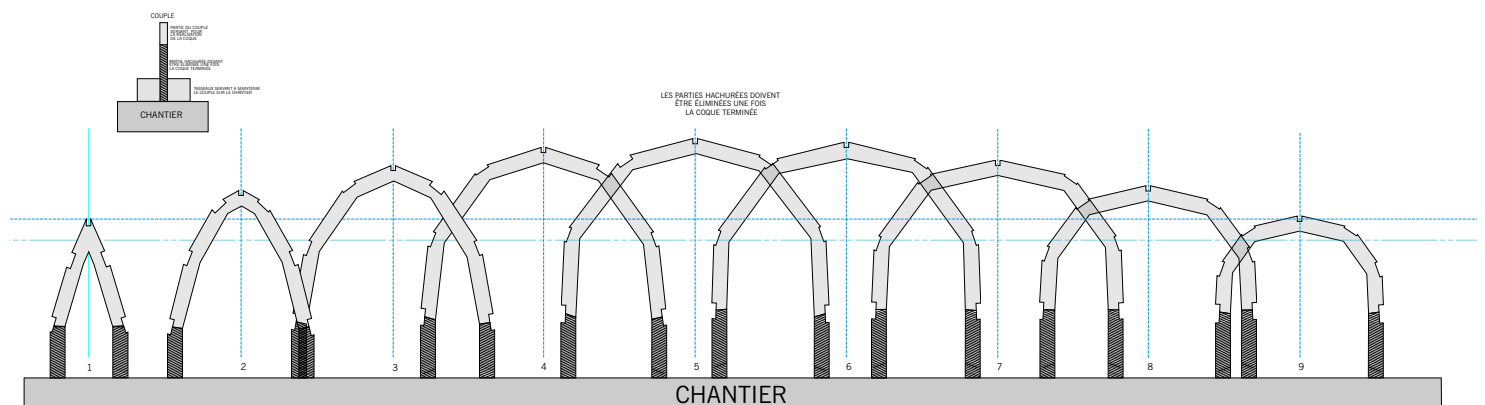
coque plus moderne tout en restant accessible à tous. Ce sera le SAM 1M.

Dès réception de l'ébauche de ce plan, plusieurs d'entre nous se sont lancés dans cette réalisation. Le projet avec un jeune du club de Lattes (34) avance bien, la coque est terminée...



Marc BARRUEL adapte cette réalisation avec les jeunes de l'USF Modélisme (94).

Affaire à suivre, le plan sera terminé lorsque les adaptations auront été expérimentées avec les jeunes constructeurs.

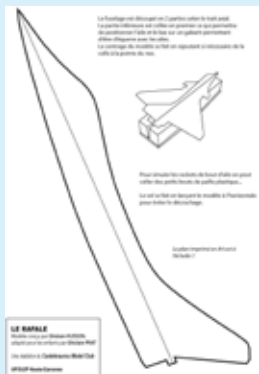


LE MODÉLISME EN PÉRI-SCOLAIRE

Le Castelmaurou Modélisme Club (www.cmc-31.club/) est partenaire du service enfance de la ville de Castelmaurou pour animer chaque mardi de 16h30 à 18h en temps péri-scolaire un atelier d'aéromodélisme pour les enfants de l'école primaire (du CE2 au CM2).

Les trois modélistes bénévoles interviennent auprès de groupes de 8 à 12 enfants pour la troisième année consécutive.

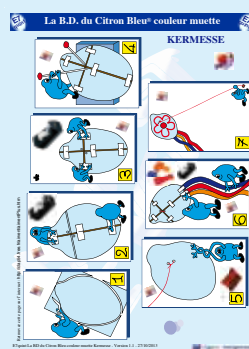
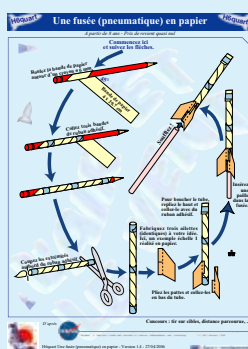

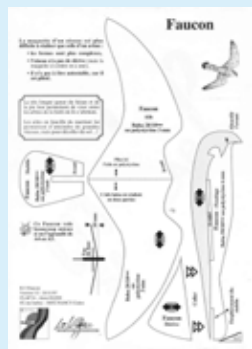
Durant l'année scolaire 3 groupes d'enfants viennent assister à 8 séances dont voici les réalisations proposées :



- 1 - Avion papier (pourquoi un avion vole), construction du Païdi, planeur Dépron
- 2 - Avions lancé main et à l'élastique : le Fury et le Rafale
- 3 - Les Walkalong Glider : le Samare vol avec un calendrier, puis le Faucon Dépron
- 4 - Fusée sarbacane (au gonfleur et à la sarbacane. Réalisation d'un parachute.
- 5 - Les cerfs-volants : le Citron Bleu
- 6 - Boomerang Pichenette et boomerang carton, puis fabrication d'un frisbee carton
- 7 - L'hélico carton, une hélice sur brochette et confection du moulin à vent
- 8 - Démonstration d'une montgolfière RC et réalisation d'un ballon à air chaud avec des sacs nylon

Ces séances se terminent par l'initiation au vol radiocommandé avec un simulateur sur ordinateur avec vidéo-projecteur. Une séance de découverte au vol indoor est proposée à chaque groupe lorsque le gymnase est disponible.

Enfin en fin de l'année scolaire les enfants sont invités avec leurs familles à un dimanche d'écologie sur les avions du club. Cette journée festive sur le terrain du club est aussi l'occasion d'échanger autour d'un pique-nique. Le CMC 31 se fait bien connaître à travers ces animations et espère récupérer de nouveaux adhérents.



Les animations péri-scolaires s'inspirent du dossier Air et Vent d'Alain GLESS (<http://clap54.free.fr/airvent/airven.htm>) dont la dernière édition vient de paraître.

LE POLYCLUB

Le Polyclub est un avion radiocommandé qui pèse en moyenne 250 grammes.

Créé en 2006 au sein du club indoor de Saint Vrain dans l'Essonne, le dessin original est de William Rohmer (willmodelisme) membre du club à cette époque.

Modèle à propulsion électrique, il est intégralement constitué d'EPP dans sa version officielle principalement vendu par la FFAM et par des constructeurs indépendants (comme le site de Patrick : www.pat-cnc.com).

Sa légèreté et son aptitude au vol ainsi que sa résistance aux crashes en font un appareil performant. Il est d'ailleurs de bonne condition à l'apprentissage de l'aéromodélisme indoor, il tourne dans un mouchoir de poche et ne vole pas trop vite si le poids n'est pas trop élevé.

Dimensions :

Envergure : 100 cm

Longueur : 75 cm

Poids : 200-270 g selon équipements

Surface alaire : 17 dm², charge alaire 14-16 g/dm²

Radio : 3 voies minimum, dérive, profondeur et gaz.

Moteur brushless type micro (DYS A2812, rex 220, DIY cdrom, micro typhoon, etc.) avec contrôleur approprié et avec hélice GWS de 10 x 4,7, 9 x 4,7, 8 x 4,3. Servo type 9 grammes.

Récepteur 3 voies minimum.

Centrage: 33%, sur le longeron carbone.

Les éléments radio sont soit collés au double face sur le fuselage, soit facilement incrustés dans l'EPP en creusant les logements avec un cutter.

La batterie est fixée sous le fuselage avec un bout d'élastique et deux épingles. Très commode pour affiner le centrage Les empennages sont constitués d'EPP découpé en feuille.

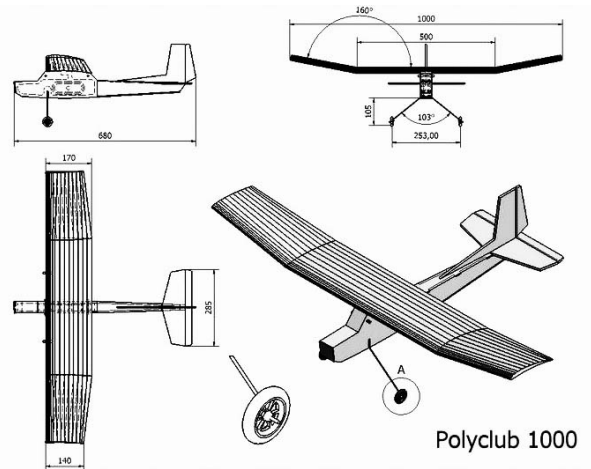
Les gaines de commande sont collées sur le fuselage à l'époxy 5 min ou bien incrustées dans les flancs. Le fuselage est en un seul bloc. Le moteur est fixé sur un morceau de contreplaqué ou d'époxy collé sur le nez de l'avion.

Selon le type de moteur utilisé, la fixation sera différente. Mais le principe reste le même. Les ailes sont en EPP densité 20 kg/m³.

Les panneaux sont collés à l'époxy 5 min. et le dièdre est déjà prévu lors de la découpe. Un tube de carbone 5 mm prend place dans le sillon pour rigidifier l'aile. Ce tube sera lui aussi collé à l'époxy.

Les vols sont sans histoires, l'avion plane super bien. Il tourne dans un mouchoir de poche et est très réactif aux commandes. Avec une motorisation brushless les vols sont plus musclés.

C'est un régal pour les yeux. Un peu de vent et il vole en stationnaire. Pour la déco le choix est vaste car toutes les peintures marchent sur l'EPP.



Polyclub 1000

Patrick SAUNIER www.pat-cnc.com/le-polyclub.html

Le Mini-Polyclub Indoor du CMC 31

Cet avion est une reproduction du PolyClub bien connu, dont l'envergure a été réduite à 70 cm, pour s'adapter au vol en indoor. Le modèle de notre club a été réalisé en EPP 30kg/m³, pour le fuselage et les ailes, matière dont nous disposons, et les empennages en Dépron de 3mm. L'aile ne comporte pas de longeron, la rigidité de l'EPP 30kg étant suffisante, moyennant une petite surépaisseur du profil obtenue lors de la découpe.

Le prototype était équipé d'un moteur de 15 grammes, développant près de 50w, qui s'est avéré bien trop puissant dès les premiers vols. La masse totale de l'avion, équipé de servos de 5 g, d'un accu de 350 mAh en 2S, et d'un mini récepteur étant inférieure à 120g, nous avons estimé qu'un moteur de 25 watts serait suffisant. A l'heure où j'écris ces lignes, le premier vol avec un tel équipement n'a pas encore eu lieu, mais les vols précédents, avec le moteur de 15g, ont séduit de nombreux membres du club, si bien qu'à ce jour, c'est 11 modèles qui sont en construction.

Un de ces avions est destiné à l'écolage, aussi bien pour les modélistes du club qui débutent en indoor, que pour les enfants de l'ALAE de l'école de Castelmorou (voir article dans cette même lettre).

Ghislain PRAT www.cmc-31.club



Et l'IZICRAFT ?

Au SAM-CLAP on a un avion bien étudié pour apprendre à construire et à piloter en 2 axes à l'extérieur : l'IZICRAFT de Jean-Paul THEBAULT . Ce modèle est réalisé entièrement en Dépron, compter 6 séances avec des jeunes.

<http://clap54b.free.fr/RCavion/lzicraft/lzicraft.htm>



Comment déclarer le terrain d'aéromodélisme de votre club ?

- 1 : Consulter la notice d'information pour la demande de localisation d'activité ou d'accord des comités régionaux de gestion de l'espace aérien : <https://www.service-public.fr/professionnels-entreprises/vosdroits/R42774>

- 2 : Télécharger le formulaire **cerfa n° 15478*01** sur ce lien : www.formulaires.modernisation.gouv.fr/gf/cerfa_15478.do

1. Demandeur

Le demandeur est une personne physique : ☐ Madame ☐ Monsieur

Le demandeur est une personne morale : ☐ Dénomination : ☐ Nom commercial : ☐ Pour une association, N° d'affiliation FFAM ou UFOLEP :

Prénoms : ☐ Madame ☐ Monsieur

Contact général : ☐ Madame ☐ Monsieur

Fonction : président de la section aéromodélisme

Nom : ☐ Courriel : ☐ Téléphone portable :

2. Objet de la demande

☒ Demande de localisation d'activité (Aéromodélisme) : renseigner le volet A

☐ Demande d'accord des comités de gestion de l'espace aérien (Activités particulières) : renseigner le volet B

3. Environnement aérien de l'activité concernée

Évolutions à l'intérieur d'un espace aérien contrôlé : ☐ oui ☒ non

Si oui : Identification de l'espace aérien concerné :

Évolutions au voisinage ou dans l'emprise d'un aérodrôme : ☐ oui ☒ non

Si oui : Nom de l'aérodrôme : Localisation des évolutions vis-à-vis de l'aérodrôme : Radial (°) : Distance (NM) :

Évolutions à l'intérieur d'une zone réglementée, dangereuse ou interdite : ☐ oui ☒ non

Si oui : Identification de la zone concernée :

4. Engagement du demandeur

+ Je certifie l'exactitude des renseignements figurant dans la présente demande. +

A : ☐ 14 : ☐ 15 : ☐ 16 : ☐ 17 : ☐ 18 : ☐ 19 : ☐ 20 : ☐ 21 : ☐ 22 : ☐ 23 : ☐ 24 : ☐ 25 : ☐ 26 : ☐ 27 : ☐ 28 : ☐ 29 : ☐ 30 : ☐ 31 : ☐ 32 : ☐ 33 : ☐ 34 : ☐ 35 : ☐ 36 : ☐ 37 : ☐ 38 : ☐ 39 : ☐ 40 : ☐ 41 : ☐ 42 : ☐ 43 : ☐ 44 : ☐ 45 : ☐ 46 : ☐ 47 : ☐ 48 : ☐ 49 : ☐ 50 : ☐ 51 : ☐ 52 : ☐ 53 : ☐ 54 : ☐ 55 : ☐ 56 : ☐ 57 : ☐ 58 : ☐ 59 : ☐ 60 : ☐ 61 : ☐ 62 : ☐ 63 : ☐ 64 : ☐ 65 : ☐ 66 : ☐ 67 : ☐ 68 : ☐ 69 : ☐ 70 : ☐ 71 : ☐ 72 : ☐ 73 : ☐ 74 : ☐ 75 : ☐ 76 : ☐ 77 : ☐ 78 : ☐ 79 : ☐ 80 : ☐ 81 : ☐ 82 : ☐ 83 : ☐ 84 : ☐ 85 : ☐ 86 : ☐ 87 : ☐ 88 : ☐ 89 : ☐ 90 : ☐ 91 : ☐ 92 : ☐ 93 : ☐ 94 : ☐ 95 : ☐ 96 : ☐ 97 : ☐ 98 : ☐ 99 : ☐ 100 : ☐ 101 : ☐ 102 : ☐ 103 : ☐ 104 : ☐ 105 : ☐ 106 : ☐ 107 : ☐ 108 : ☐ 109 : ☐ 110 : ☐ 111 : ☐ 112 : ☐ 113 : ☐ 114 : ☐ 115 : ☐ 116 : ☐ 117 : ☐ 118 : ☐ 119 : ☐ 120 : ☐ 121 : ☐ 122 : ☐ 123 : ☐ 124 : ☐ 125 : ☐ 126 : ☐ 127 : ☐ 128 : ☐ 129 : ☐ 130 : ☐ 131 : ☐ 132 : ☐ 133 : ☐ 134 : ☐ 135 : ☐ 136 : ☐ 137 : ☐ 138 : ☐ 139 : ☐ 140 : ☐ 141 : ☐ 142 : ☐ 143 : ☐ 144 : ☐ 145 : ☐ 146 : ☐ 147 : ☐ 148 : ☐ 149 : ☐ 150 : ☐ 151 : ☐ 152 : ☐ 153 : ☐ 154 : ☐ 155 : ☐ 156 : ☐ 157 : ☐ 158 : ☐ 159 : ☐ 160 : ☐ 161 : ☐ 162 : ☐ 163 : ☐ 164 : ☐ 165 : ☐ 166 : ☐ 167 : ☐ 168 : ☐ 169 : ☐ 170 : ☐ 171 : ☐ 172 : ☐ 173 : ☐ 174 : ☐ 175 : ☐ 176 : ☐ 177 : ☐ 178 : ☐ 179 : ☐ 180 : ☐ 181 : ☐ 182 : ☐ 183 : ☐ 184 : ☐ 185 : ☐ 186 : ☐ 187 : ☐ 188 : ☐ 189 : ☐ 190 : ☐ 191 : ☐ 192 : ☐ 193 : ☐ 194 : ☐ 195 : ☐ 196 : ☐ 197 : ☐ 198 : ☐ 199 : ☐ 200 : ☐ 201 : ☐ 202 : ☐ 203 : ☐ 204 : ☐ 205 : ☐ 206 : ☐ 207 : ☐ 208 : ☐ 209 : ☐ 210 : ☐ 211 : ☐ 212 : ☐ 213 : ☐ 214 : ☐ 215 : ☐ 216 : ☐ 217 : ☐ 218 : ☐ 219 : ☐ 220 : ☐ 221 : ☐ 222 : ☐ 223 : ☐ 224 : ☐ 225 : ☐ 226 : ☐ 227 : ☐ 228 : ☐ 229 : ☐ 230 : ☐ 231 : ☐ 232 : ☐ 233 : ☐ 234 : ☐ 235 : ☐ 236 : ☐ 237 : ☐ 238 : ☐ 239 : ☐ 240 : ☐ 241 : ☐ 242 : ☐ 243 : ☐ 244 : ☐ 245 : ☐ 246 : ☐ 247 : ☐ 248 : ☐ 249 : ☐ 250 : ☐ 251 : ☐ 252 : ☐ 253 : ☐ 254 : ☐ 255 : ☐ 256 : ☐ 257 : ☐ 258 : ☐ 259 : ☐ 260 : ☐ 261 : ☐ 262 : ☐ 263 : ☐ 264 : ☐ 265 : ☐ 266 : ☐ 267 : ☐ 268 : ☐ 269 : ☐ 270 : ☐ 271 : ☐ 272 : ☐ 273 : ☐ 274 : ☐ 275 : ☐ 276 : ☐ 277 : ☐ 278 : ☐ 279 : ☐ 280 : ☐ 281 : ☐ 282 : ☐ 283 : ☐ 284 : ☐ 285 : ☐ 286 : ☐ 287 : ☐ 288 : ☐ 289 : ☐ 290 : ☐ 291 : ☐ 292 : ☐ 293 : ☐ 294 : ☐ 295 : ☐ 296 : ☐ 297 : ☐ 298 : ☐ 299 : ☐ 300 : ☐ 301 : ☐ 302 : ☐ 303 : ☐ 304 : ☐ 305 : ☐ 306 : ☐ 307 : ☐ 308 : ☐ 309 : ☐ 310 : ☐ 311 : ☐ 312 : ☐ 313 : ☐ 314 : ☐ 315 : ☐ 316 : ☐ 317 : ☐ 318 : ☐ 319 : ☐ 320 : ☐ 321 : ☐ 322 : ☐ 323 : ☐ 324 : ☐ 325 : ☐ 326 : ☐ 327 : ☐ 328 : ☐ 329 : ☐ 330 : ☐ 331 : ☐ 332 : ☐ 333 : ☐ 334 : ☐ 335 : ☐ 336 : ☐ 337 : ☐ 338 : ☐ 339 : ☐ 340 : ☐ 341 : ☐ 342 : ☐ 343 : ☐ 344 : ☐ 345 : ☐ 346 : ☐ 347 : ☐ 348 : ☐ 349 : ☐ 350 : ☐ 351 : ☐ 352 : ☐ 353 : ☐ 354 : ☐ 355 : ☐ 356 : ☐ 357 : ☐ 358 : ☐ 359 : ☐ 360 : ☐ 361 : ☐ 362 : ☐ 363 : ☐ 364 : ☐ 365 : ☐ 366 : ☐ 367 : ☐ 368 : ☐ 369 : ☐ 370 : ☐ 371 : ☐ 372 : ☐ 373 : ☐ 374 : ☐ 375 : ☐ 376 : ☐ 377 : ☐ 378 : ☐ 379 : ☐ 380 : ☐ 381 : ☐ 382 : ☐ 383 : ☐ 384 : ☐ 385 : ☐ 386 : ☐ 387 : ☐ 388 : ☐ 389 : ☐ 390 : ☐ 391 : ☐ 392 : ☐ 393 : ☐ 394 : ☐ 395 : ☐ 396 : ☐ 397 : ☐ 398 : ☐ 399 : ☐ 400 : ☐ 401 : ☐ 402 : ☐ 403 : ☐ 404 : ☐ 405 : ☐ 406 : ☐ 407 : ☐ 408 : ☐ 409 : ☐ 410 : ☐ 411 : ☐ 412 : ☐ 413 : ☐ 414 : ☐ 415 : ☐ 416 : ☐ 417 : ☐ 418 : ☐ 419 : ☐ 420 : ☐ 421 : ☐ 422 : ☐ 423 : ☐ 424 : ☐ 425 : ☐ 426 : ☐ 427 : ☐ 428 : ☐ 429 : ☐ 430 : ☐ 431 : ☐ 432 : ☐ 433 : ☐ 434 : ☐ 435 : ☐ 436 : ☐ 437 : ☐ 438 : ☐ 439 : ☐ 440 : ☐ 441 : ☐ 442 : ☐ 443 : ☐ 444 : ☐ 445 : ☐ 446 : ☐ 447 : ☐ 448 : ☐ 449 : ☐ 450 : ☐ 451 : ☐ 452 : ☐ 453 : ☐ 454 : ☐ 455 : ☐ 456 : ☐ 457 : ☐ 458 : ☐ 459 : ☐ 460 : ☐ 461 : ☐ 462 : ☐ 463 : ☐ 464 : ☐ 465 : ☐ 466 : ☐ 467 : ☐ 468 : ☐ 469 : ☐ 470 : ☐ 471 : ☐ 472 : ☐ 473 : ☐ 474 : ☐ 475 : ☐ 476 : ☐ 477 : ☐ 478 : ☐ 479 : ☐ 480 : ☐ 481 : ☐ 482 : ☐ 483 : ☐ 484 : ☐ 485 : ☐ 486 : ☐ 487 : ☐ 488 : ☐ 489 : ☐ 490 : ☐ 491 : ☐ 492 : ☐ 493 : ☐ 494 : ☐ 495 : ☐ 496 : ☐ 497 : ☐ 498 : ☐ 499 : ☐ 500 : ☐ 501 : ☐ 502 : ☐ 503 : ☐ 504 : ☐ 505 : ☐ 506 : ☐ 507 : ☐ 508 : ☐ 509 : ☐ 510 : ☐ 511 : ☐ 512 : ☐ 513 : ☐ 514 : ☐ 515 : ☐ 516 : ☐ 517 : ☐ 518 : ☐ 519 : ☐ 520 : ☐ 521 : ☐ 522 : ☐ 523 : ☐ 524 : ☐ 525 : ☐ 526 : ☐ 527 : ☐ 528 : ☐ 529 : ☐ 530 : ☐ 531 : ☐ 532 : ☐ 533 : ☐ 534 : ☐ 535 : ☐ 536 : ☐ 537 : ☐ 538 : ☐ 539 : ☐ 540 : ☐ 541 : ☐ 542 : ☐ 543 : ☐ 544 : ☐ 545 : ☐ 546 : ☐ 547 : ☐ 548 : ☐ 549 : ☐ 550 : ☐ 551 : ☐ 552 : ☐ 553 : ☐ 554 : ☐ 555 : ☐ 556 : ☐ 557 : ☐ 558 : ☐ 559 : ☐ 560 : ☐ 561 : ☐ 562 : ☐ 563 : ☐ 564 : ☐ 565 : ☐ 566 : ☐ 567 : ☐ 568 : ☐ 569 : ☐ 570 : ☐ 571 : ☐ 572 : ☐ 573 : ☐ 574 : ☐ 575 : ☐ 576 : ☐ 577 : ☐ 578 : ☐ 579 : ☐ 580 : ☐ 581 : ☐ 582 : ☐ 583 : ☐ 584 : ☐ 585 : ☐ 586 : ☐ 587 : ☐ 588 : ☐ 589 : ☐ 590 : ☐ 591 : ☐ 592 : ☐ 593 : ☐ 594 : ☐ 595 : ☐ 596 : ☐ 597 : ☐ 598 : ☐ 599 : ☐ 600 : ☐ 601 : ☐ 602 : ☐ 603 : ☐ 604 : ☐ 605 : ☐ 606 : ☐ 607 : ☐ 608 : ☐ 609 : ☐ 610 : ☐ 611 : ☐ 612 : ☐ 613 : ☐ 614 : ☐ 615 : ☐ 616 : ☐ 617 : ☐ 618 : ☐ 619 : ☐ 620 : ☐ 621 : ☐ 622 : ☐ 623 : ☐ 624 : ☐ 625 : ☐ 626 : ☐ 627 : ☐ 628 : ☐ 629 : ☐ 630 : ☐ 631 : ☐ 632 : ☐ 633 : ☐ 634 : ☐ 635 : ☐ 636 : ☐ 637 : ☐ 638 : ☐ 639 : ☐ 640 : ☐ 641 : ☐ 642 : ☐ 643 : ☐ 644 : ☐ 645 : ☐ 646 : ☐ 647 : ☐ 648 : ☐ 649 : ☐ 650 : ☐ 651 : ☐ 652 : ☐ 653 : ☐ 654 : ☐ 655 : ☐ 656 : ☐ 657 : ☐ 658 : ☐ 659 : ☐ 660 : ☐ 661 : ☐ 662 : ☐ 663 : ☐ 664 : ☐ 665 : ☐ 666 : ☐ 667 : ☐ 668 : ☐ 669 : ☐ 670 : ☐ 671 : ☐ 672 : ☐ 673 : ☐ 674 : ☐ 675 : ☐ 676 : ☐ 677 : ☐ 678 : ☐ 679 : ☐ 680 : ☐ 681 : ☐ 682 : ☐ 683 : ☐ 684 : ☐ 685 : ☐ 686 : ☐ 687 : ☐ 688 : ☐ 689 : ☐ 690 : ☐ 691 : ☐ 692 : ☐ 693 : ☐ 694 : ☐ 695 : ☐ 696 : ☐ 697 : ☐ 698 : ☐ 699 : ☐ 700 : ☐ 701 : ☐ 702 : ☐ 703 : ☐ 704 : ☐ 705 : ☐ 706 : ☐ 707 : ☐ 708 : ☐ 709 : ☐ 710 : ☐ 711 : ☐ 712 : ☐ 713 : ☐ 714 : ☐ 715 : ☐ 716 : ☐ 717 : ☐ 718 : ☐ 719 : ☐ 720 : ☐ 721 : ☐ 722 : ☐ 723 : ☐ 724 : ☐ 725 : ☐ 726 : ☐ 727 : ☐ 728 : ☐ 729 : ☐ 730 : ☐ 731 : ☐ 732 : ☐ 733 : ☐ 734 : ☐ 735 : ☐ 736 : ☐ 737 : ☐ 738 : ☐ 739 : ☐ 740 : ☐ 741 : ☐ 742 : ☐ 743 : ☐ 744 : ☐ 745 : ☐ 746 : ☐ 747 : ☐ 748 : ☐ 749 : ☐ 750 : ☐ 751 : ☐ 752 : ☐ 753 : ☐ 754 : ☐ 755 : ☐ 756 : ☐ 757 : ☐ 758 : ☐ 759 : ☐ 760 : ☐ 761 : ☐ 762 : ☐ 763 : ☐ 764 : ☐ 765 : ☐ 766 : ☐ 767 : ☐ 768 : ☐ 769 : ☐ 770 : ☐ 771 : ☐ 772 : ☐ 773 : ☐ 774 : ☐ 775 : ☐ 776 : ☐ 777 : ☐ 778 : ☐ 779 : ☐ 780 : ☐ 781 : ☐ 782 : ☐ 783 : ☐ 784 : ☐ 785 : ☐ 786 : ☐ 787 : ☐ 788 : ☐ 789 : ☐ 790 : ☐ 791 : ☐ 792 : ☐ 793 : ☐ 794 : ☐ 795 : ☐ 796 : ☐ 797 : ☐ 798 : ☐ 799 : ☐ 800 : ☐ 801 : ☐ 802 : ☐ 803 : ☐ 804 : ☐ 805 : ☐ 806 : ☐ 807 : ☐ 808 : ☐ 809 : ☐ 810 : ☐ 811 : ☐ 812 : ☐ 813 : ☐ 814 : ☐ 815 : ☐ 816 : ☐ 817 : ☐ 818 : ☐ 819 : ☐ 820 : ☐ 821 : ☐ 822 : ☐ 823 : ☐ 824 : ☐ 825 : ☐ 826 : ☐ 827 : ☐ 828 : ☐ 829 : ☐ 830 : ☐ 831 : ☐ 832 : ☐ 833 : ☐ 834 : ☐ 835 : ☐ 836 : ☐ 837 : ☐ 838 : ☐ 839 : ☐ 840 : ☐ 841 : ☐ 842 : ☐ 843 : ☐ 844 : ☐ 845 : ☐ 846 : ☐ 847 : ☐ 848 : ☐ 849 : ☐ 850 : ☐ 851 : ☐ 852 : ☐ 853 : ☐ 854 : ☐ 855 : ☐ 856 : ☐ 857 : ☐ 858 : ☐ 859 : ☐ 860 : ☐ 861 : ☐ 862 : ☐ 863 : ☐ 864 : ☐ 865 : ☐ 866 : ☐ 867 : ☐ 868 : ☐ 869 : ☐ 870 : ☐ 871 : ☐ 872 : ☐ 873 : ☐ 874 : ☐ 875 : ☐ 876 : ☐ 877 : ☐ 878 : ☐ 879 : ☐ 880 : ☐ 881 : ☐ 882 : ☐ 883 : ☐ 884 : ☐ 885 : ☐ 886 : ☐ 887 : ☐ 888 : ☐ 889 : ☐ 890 : ☐ 891 : ☐ 892 : ☐ 893 : ☐ 894 : ☐ 895 : ☐ 896 : ☐ 897 : ☐ 898 : ☐ 899 : ☐ 900 : ☐ 901 : ☐ 902 : ☐ 903 : ☐ 904 : ☐ 905 : ☐ 906 : ☐ 907 : ☐ 908 : ☐ 909 : ☐ 910 : ☐ 911 : ☐ 912 : ☐ 913 : ☐ 914 : ☐ 915 : ☐ 916 : ☐ 917 : ☐ 918 : ☐ 919 : ☐ 920 : ☐ 921 : ☐ 922 : ☐ 923 : ☐ 924 : ☐ 925 : ☐ 926 : ☐ 927 : ☐ 928 : ☐ 929 : ☐ 930 : ☐ 931 : ☐ 932 : ☐ 933 : ☐ 934 : ☐ 935 : ☐ 936 : ☐ 937 : ☐ 938 : ☐ 939 : ☐ 940 : ☐ 941 : ☐ 942 : ☐ 943 : ☐ 944 : ☐ 945 : ☐ 946 : ☐ 947 : ☐ 948 : ☐ 949 : ☐ 950 : ☐ 951 : ☐ 952 : ☐ 953 : ☐ 954 : ☐ 955 : ☐ 956 : ☐ 957 : ☐ 958 : ☐ 959 : ☐ 960 : ☐ 961 : ☐ 962 : ☐ 963 : ☐ 964 : ☐ 965 : ☐ 966 : ☐ 967 : ☐ 968 : ☐ 969 : ☐ 970 : ☐ 971 : ☐ 972 : ☐ 973 : ☐ 974 : ☐ 975 : ☐ 976 : ☐ 977 : ☐ 978 : ☐ 979 : ☐ 980 : ☐ 981 : ☐ 982 : ☐ 983 : ☐ 984 : ☐ 985 : ☐ 986 : ☐ 987 : ☐ 988 : ☐ 989 : ☐ 990 : ☐ 991 : ☐ 992 : ☐ 993 : ☐ 994 : ☐ 995 : ☐ 996 : ☐ 997 : ☐ 998 : ☐ 999 : ☐ 1000 : ☐ 1001 : ☐ 1002 : ☐ 1003 : ☐ 1004 : ☐ 1005 : ☐ 1006 : ☐ 1007 : ☐ 1008 : ☐ 1009 : ☐ 1010 : ☐ 1011 : ☐ 1012 : ☐ 1013 : ☐ 1014 : ☐ 1015 : ☐ 1016 : ☐ 1017 : ☐ 1018 : ☐ 1019 : ☐ 1020 : ☐ 1021 : ☐ 1022 : ☐ 1023 : ☐ 1024 : ☐ 1025 : ☐ 1026 : ☐ 1027 : ☐ 1028 : ☐ 1029 : ☐ 1030 : ☐ 1031 : ☐ 1032 : ☐ 1033 : ☐ 1034 : ☐ 1035 : ☐ 1036 : ☐ 1037 : ☐ 1038 : ☐ 1039 : ☐ 1040 : ☐ 1041 : ☐ 1042 : ☐ 1043 : ☐ 1044 : ☐ 1045 : ☐ 1046 : ☐ 1047 : ☐ 1048 : ☐ 1049 : ☐ 1050 : ☐ 1051 : ☐ 1052 : ☐ 1053 : ☐ 1054 : ☐ 1055 : ☐ 1056 :

CALENDRIER DES RENCONTRES UFOLEP SAM-CLAP 2019

CAT.	Date	Dép	Lieu	Manifestation	Contact
FÉVRIER					
TOUS MODÈLES	Sa 23& Di 24/02	83	LES ARCS SUR ARGENS	Salon du Modélisme	Patrick SAUNIER patrick.saunier@wanadoo.fr
MARS					
AÉRO	Sa 02/03	95	BERNES SUR OISE	Initiation Pilotage sur simulateur	Foyer Rural Bernes sur Oise frb@neuf.fr
NAVAL	Di 03/03	62	WINGLES	Rencontre Voiles	Fabienne RIGAUX f.f.rigaux@gmail.com
AÉRO	Di 03/03	55	ÉTAIN	Rencontre Indoor	thbuvignier@sfr.fr
AÉRO	Sa 30/03	95	BERNES SUR OISE	Coupe VCC par équipe	Foyer Rural Bernes sur Oise frb@neuf.fr
AÉRO	Di 31 mars ou 7/04	88	BULGNÉVILLE	RÉGIONAL NAVAL Grand Est	Didier JACQUELIN djacquelin@orange.fr
AVRIL					
AÉRO	Sa 13& Di 14/04	08	GRANDPRÉ	Formation Ailes Bleues	Jean-Yves PIC jean-yves.pic08@orange.fr
NAVAL	Di 14/04	87	LAC DE SAINT PARDOUX	Régate VRC open de printemps	CN 87 Guy LEGER leberguy_87@live.fr
AÉRO	Lu 15, Ma 16, Me 17	08	GRANDPRÉ ST JUVIN	Stage de Pilotage	Jean-Yves PIC jean-yves.pic08@orange.fr
AÉRO	Sa 27/04	08	VOUZIERES	Planeur Durée Précision	Jean-Yves PIC jean-yves.pic08@orange.fr
TOUS MODÈLES	Sa 27 et Di 28/04	54	POMPEY	Exposition Modélisme Démonstrations & Anims.	Model Club de l'Avant Garde sgravart@wanadoo.fr
ROULANT	Di 28/04	74	MRCV VERS	Course Amicale TT 1/8 ^e Brushless CYM 19	Florent SAXOD saxodflorent@hotmail.com
MAI					
NAVAL	Sa 04/05	62	HENIN BEAUMONT	Rencontre Voiles	Club Henin Beaumont
AÉRO	Sa 04/05	08	BAIRON	Inter régional Hydravion	Jean-Yves PIC jean-yves.pic08@orange.fr
AÉRO	Sa 4/05	31	CASTELMAUROU	Formation Ailes Bleues	Georges ROCHE roche.georges@free.fr
AÉRO	Sa 11 & Di 12/05	49	SEGRÉ	CRITÉRIUM NATIONAL AÉRO	Jean-Paul ROCHE CNS jipe.roche@neuf.fr
NAVAL	Di 12/05	62	BRIMEUX	Rencontre Voiles	Club La Caloterie
AÉRO	Di 12/05	08	VONCQ	Planeur Durée Précision	Jean-Yves PIC jean-yves.pic08@orange.fr
NAVAL	Di 12/05	87	PLAN D'EAU DE JONAS AMBAZAC	Régate VRC open de Jonas	CN 87 Guy LEGER leberguy_87@live.fr
AÉRO	Sa 18/05	08	GRANDPRÉ	Rallye Thermique	Jean-Yves PIC jean-yves.pic08@orange.fr
TOUS MODÈLES	Sa 18 et Di 19/05	54	JARNY	EXPO RÉGIONALE GRAND EST	Bernard MACÉ Bernard.mace@sfr.fr
AÉRO	Sa 25/05	31	CASTELMAUROU	Challenge Planeur Vol de Plaine	Emmanuel JIMENEZ e.jimenez@orange.fr
NAVAL	Di 26/05	62	WINGLES	Rencontre Voiles	Fabienne RIGAUX f.f.rigaux@gmail.com
AÉRO	Jeudi 30/05	55	ÉTAIN	RÉGIONAL PLANEUR	Thierry BUVIGNIER thbuvignier@sfr.fr
JUIN					
AÉRO	Sa 1 ^{er} & Di 2/06	83	LES ARCS SUR ARGENS	Formation Ailes Bleues	Patrick SAUNIER patrick.saunier@wanadoo.fr
AÉRO	Di 02/06	08	GRANDPRÉ	Planeur Durée Précision	Jean-Yves PIC jean-yves.pic08@orange.fr
NAVAL	Sa 8, Di 9 & Lu 10/06	34	Lac du Salagou CLERMONT L'HÉRAULT	CRITÉRIUM NATIONAL NAVAL	Georges ROCHE CNS roche.georges@free.fr
AÉRO	Sa 15/06	07	ANNONAY	Rassemblement MONTGOLFIÈRE RC	Michel GUÉRIN accueil@gola07.fr
AÉRO	Di 16/06	83	LES ARCS SUR ARGENS	INTERCLUB P.A.C.A.	Patrick SAUNIER patrick.saunier@wanadoo.fr

NAVAL	Sa 22/06	87	SAINT PARDOUX	Challenge Voile RC 3 H de St Pardoux	CN 87 Guy LEGER lenerguy_87@live.fr
ROULANT	Di 23/06	74	THORENS GLIÈRES	Course Amicale TT 1/8 ^e Brushless CYM 19	MCTG gache.nicolas@orange.fr
AÉRO	Di 23/06	08	VONCQ	Planeur Durée Précision	jean-yves.pic08@orange.fr
ROULANT	Sa 29 & Di 30/06	83	LES ARCS SUR ARGENS	CRITÉRIUM NATIONAL ROULANT	Patrick SAUNIER CNS patrick.saunier@wanadoo.fr
AÉRO	Sa 29 et Di 30/06	08	VOUZIER	NOCTURNE INTERCLUBS	Jean-Yves PIC jean-yves.pic08@orange.fr
AÉRO	Di 30/06	55	ÉTAI	AMICALE AÉRO	Thierry BUVIGNIER thbuvignier@sfr.fr
AOÛT					
AÉRO	Du Sa 24 au Ve 30/08	63	LA BANNE D'ORDANCHE	RASSEMBLEMENT VOL DE PENTE	Jean-Paul ROCHÉ jipe.roche@neuf.fr
AÉRO	Sa 24/08	31	CASTELMAUROU	NOCTURNE CMC31	Emmanuel JIMENEZ e.jimenez@orange.fr
NAVAL	Sa 31/08	37	SEMBLANÇAY	CHALLENGE VOILE RC	CANS Franck BODIN vfbodindanjou@wanadoo.fr
SEPTEMBRE					
NAVAL	Di 01/09	86	PRESSAC	VRC open du Village Flottant	CN 87 Guy LEGER lenerguy_87@live.fr
ROULANT	Di 08/09	74	MRCV VERS	Course Amicale TT 1/8 ^e Brushless CYM 19	Florent SAXOD saxodflorent@hotmail.com
AÉRO	Sa 14/09	08	GRANDPRÉ	VOL DE PENTE	Jean-Yves PIC jean-yves.pic08@orange.fr
AÉRO	Sa 14/09	31	CASTEMAUROU	INTERCLUB	Emmanuel JIMENEZ e.jimenez@orange.fr
ROULANT	Di 15/09	74	THORENS GLIÈRES	Course Amicale TT 1/8 ^e Brushless CYM 19	MCTG gache.nicolas@orange.fr
NAVAL	Sa 21/09	77	CHAMPS SUR MARNE	Challenge Voile RC Île- de-France	Marc BARRUEL CNS marc.diffusion@free.fr
AÉRO	Sa 21/09	95	BERNES SUR OISE	Vol de Micro Fusées	Foyer Rural Bernes sur Oise frb@neuf.fr
ROULANT	Sa 21/09	54	POMPEY	AMICALE VOITURES	Stéphane RAVART sravart@wanadoo.fr
NAVAL	Di 22/09	62	BRIMEUX	Rencontre Voiles	Club La Caloterie
NAVAL	Di 29/09	87	LAC DE SAINT PARDOUX	Régate Open du Lac	CN 87 Guy LEGER lenerguy_87@live.fr
OCTOBRE					
AÉRO	Sa 12/10	54	POMPEY	AMICALE AÉRO	Stéphane RAVART sravart@wanadoo.fr
NAVAL	Di 13/10	87	LAC DE SAINT PARDOUX	Régate VRC open d'automne	CN 87 Guy LEGER lenerguy_87@live.fr
AÉRO	Sa 19/10	95	BERNES SUR OISE	Atelier construction et vol de cerfs-volants	Foyer Rural Bernes sur Oise frb@neuf.fr
AÉRO	Di 20/10	08	VONCQ	Planeur Durée Précision	Jean-Yves PIC jean-yves.pic08@orange.fr
NOVEMBRE					
TOUS MODÈLES	9/11	55	ÉTAI	COM RÉGIONALE GRAND EST	Didier JACQUELIN djacquelin@orange.fr
AÉRO	Sa 09/11	95	BERNES SUR OISE	Atelier construction et vol de ballons air chaud	Foyer Rural Bernes sur Oise frb@neuf.fr
AÉRO	Sa 09/11	08	GRANDPRÉ	Vol de Pente	Jean-Yves PIC jean-yves.pic08@orange.fr
AÉRO	Sa 16/11	08	GRANDPRÉ	Vol de Pente	Jean-Yves PIC jean-yves.pic08@orange.fr
AÉRO	Di 17/11	88	BULGNÉVILLE	Rencontre Indoor	Didier JACQUELIN djacquelin@orange.fr
DÉCEMBRE					
AÉRO	01/12	55	ÉTAI	Rencontre Indoor	Thierry BUVIGNIER thbuvignier@sfr.fr